



Betriebswirtschaftslehre an der Universität Potsdam studieren

Einführungsveranstaltung Masterstudiengang Sommersemester 2024

Prof. Dr. Ulfert Gronewold

Ricarda StremLOW

Universität Potsdam



Gründung



15. Juli 1991

Drei Standorte



Exzellente Lehre



**2023: Universität Potsdam
im Times Higher Education-
Ranking (THE) unter den
besten 250 Universitäten
und den besten 30 jungen
Universitäten (Gründung bis
vor max. 50 Jahren)
weltweit**



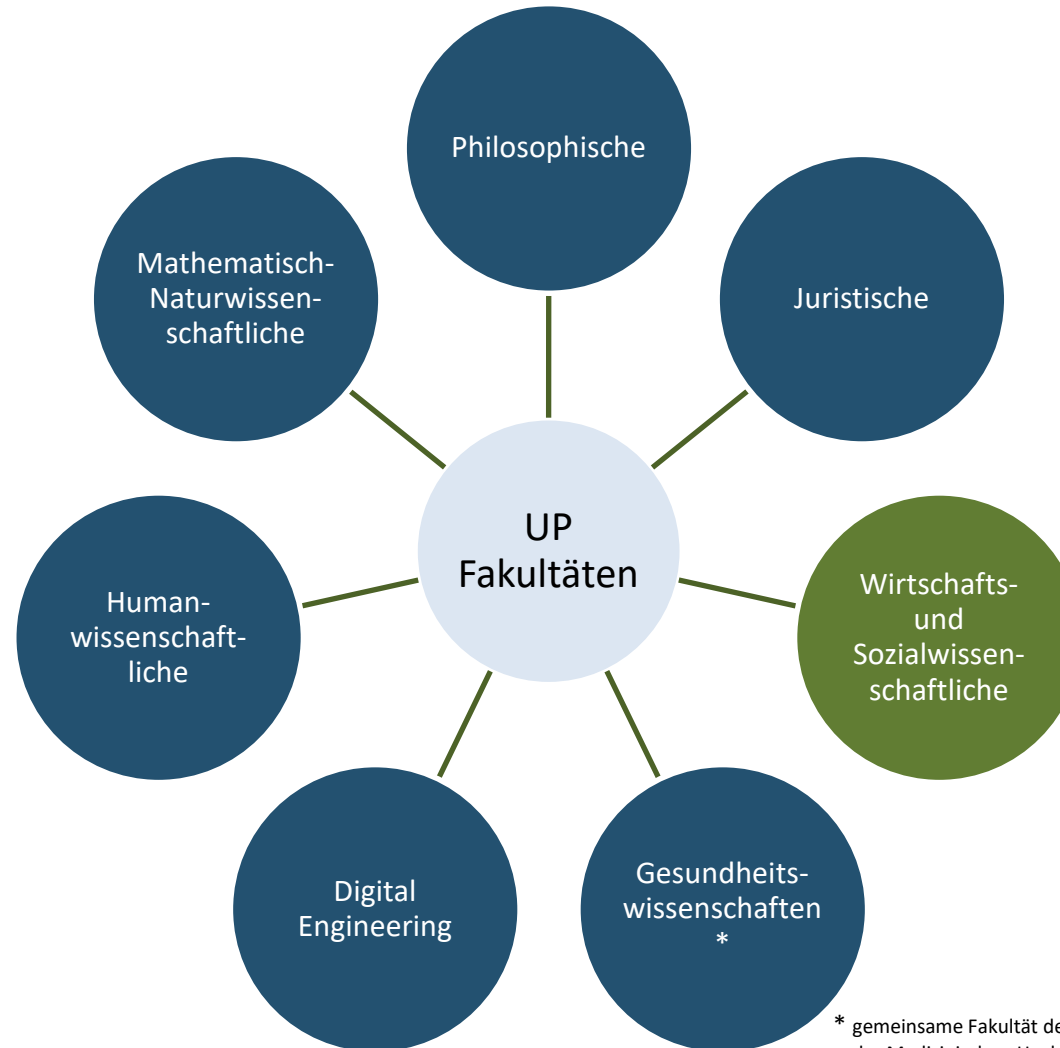
- Die Universität Potsdam ist die größte der vier Universitäten im Land Brandenburg und zugleich die einzige, die künftige Lehrer ausbildet. Aktueller Präsident der Universität Potsdam ist Prof. Oliver Günther, Ph.D.



- mehr als 21.000 Studierende, 360 Professor*innen, 1.800 Forscher*innen und wissenschaftliche Mitarbeiter*innen, sowie mehr als 900 Mitarbeiter*innen in Technik und Verwaltung



- eingebettet in internationale und interdisziplinäre Forschungslandschaft mit einer Vielzahl an wissenschaftlichen Einrichtungen in Potsdam und Umgebung, in denen Grundlagenforschung, empirische und angewandte Forschung betrieben werden



* gemeinsame Fakultät der BTU Cottbus-Senftenberg, der Medizinischen Hochschule Brandenburg Theodor Fontane und der Universität Potsdam

- Betriebs- und Volkswirtschaftslehre, Soziologie sowie Politik- und Verwaltungswissenschaft
- Einem multiperspektivischen wissenschaftlichen Vorgehen folgend, beschäftigen sich die Forscher*innen mit dem interaktiven Verhältnis von Politik, Ökonomie und Institutionen auf verschiedenen Ebenen und Tätigkeitsfeldern.
- Anbindung von Forschung und Lehre an die Praxis durch Potsdam Transfer, Zentrum für Gründung, Innovation, Wissens- und Technologietransfer





Potsdam Transfer ist die zentrale Institution für den Wissens- und Technologietransfer

Ganzheitlicher Ansatz dank der Servicebereiche:

- Transferservice
- Gründungsservice
- Innovative Hochschule Potsdam
- Koordinierungsstelle für Weiterbildungsangebote



Dekan:in

Prof. Dr. Maik Heinemann,
ab dem 1. April 2024 Prof. Dr. Andrea Liese



Studiendekan & Stellvertretender Studiendekan

Prof. Dr. Ulrich Kohler & Prof. Dr. Jasper Tjaden



Vorsitzende des Prüfungsausschusses B.Sc./M.Sc. BWL

Prof. Dr. Hanna Krasnova



Beauftragte für Studien- & Prüfungsangelegenheiten

Ricarda StremLOW



Professuren der Betriebswirtschaftslehre an der Universität Potsdam

- Apl. Professur für **Controlling**, Prof. Dr. Jochen R. Pampel
- Professur für **Finanzierung und Banken**, N.N.
- Professur für **Führung, Organisation und Personalwesen**, Prof. Dr. Eric Kearney
- Professur für **Innovationsmanagement**, Prof. Dr. Julia Brennecke
- Professur für **Marketing**, Prof. Dr. Uta Herbst
- Professur für **ökonomisch-technische Bildung und ihre Didaktik**, Prof. Dr. Vera Kirchner
- Juniorprofessur für **ökonomisch-technische Bildung und ihre Didaktik im inklusiven Kontext**, Prof. Dr. Isabelle Penning
- Juniorprofessur für **Technische Bildung und ihre Didaktik**, derzeit Vertretung: Dr. Markus Glugla
- Professur für **Public und Nonprofit Management**, Prof. Dr. Isabella Proeller
- Professur I für **Rechnungswesen und Wirtschaftsprüfung im privaten und öffentlichen Sektor**, Prof. Dr. Ulfert Gronewold

Professuren der Betriebswirtschaftslehre an der Universität Potsdam

- Professur für **Wirtschaftsinformatik, insb. Prozesse und Systeme**, Prof. Dr. Norbert Gronau
- Professur für **Wirtschaftsinformatik, insb. Social Media und Data Science**, Prof. Dr. Hanna Krasnova
- Professur für **Wirtschaftsinformatik und Digitale Transformation**, Prof. Dr. Stefan Stieglitz
- Juniorprofessur für **Wirtschaftsinformatik, insb. KI-basierte Anwendungssysteme**, Prof. Dr.-Ing. Marcus Grum
- Professur für **Nachhaltigkeit in der Digitalisierung**, Prof. Dr. Grischa Beier

A hallway with five identical wooden doors set into a dark grey wall. The floor is highly reflective, showing the doors and the wall. A bright, warm light source from the left creates a strong highlight on the floor, radiating outwards from the base of the doors. The doors are made of dark wood with a simple rectangular panel design and have silver-colored handles.

Wie ist das Studium aufgebaut?

Aufbau des Master of Science Betriebswirtschaftslehre

- Das Studium im Masterstudiengang umfasst 120 LP
- Das Studium ist modular aufgebaut
- Die Regelstudienzeit beträgt 4 Semester
- Ein Leistungspunkt (LP) = 30 Stunden Arbeitsaufwand (entspricht dem ECTS)
 - Belastung von 27 bis 33 LP pro Semester anstreben
 - Ordnungen enthalten empfohlenen Verlauf, individuelle Abweichungen möglich (je nach geplantem Verlauf und Schwerpunktsetzungen können Abweichungen sinnvoll bzw. notwendig sein)

Ziele des Studiums (aus der Master-Prüfungsordnung)

- „Absolventinnen und Absolventen des konsekutiven und forschungsorientierten Masterstudiengangs Betriebswirtschaftslehre verfügen über die Kompetenz, sowohl komplexe wissenschaftliche Problemstellungen als auch Fragestellungen aus der betrieblichen Praxis **analytisch** zu durchdringen, **theoriegeleitet** zu reflektieren und unter **Anwendung wissenschaftlicher Methoden** Lösungen und Konzepte zu entwickeln und umzusetzen. Sie sind in der Lage, die im Studium erworbenen fachlichen und überfachlichen Fähigkeiten und Kenntnisse auch in **neuen und unvertrauten Situationen anzuwenden**, fundierte **Entscheidungen zu treffen** und die den Entscheidungen zugrundeliegenden **Argumente und Erwägungen klar und verständlich** darzulegen.
- Ziel des Studiums ist es, Studierende sowohl für **Tätigkeiten in Wissenschaft und Forschung** als auch für **Führungspositionen** sowie **Stabsaufgaben** in der Wirtschaft und öffentlichen Verwaltung zu qualifizieren. Der Masterstudiengang bietet den Studierenden die Möglichkeit, **fachlich vertiefte und spezialisierte Kompetenzprofile** für einzelne Funktionsbereiche oder Branchen zu erwerben. Im Studium werden gezielt **wissenschaftliche Methoden** und wissenschaftliche **Arbeitstechniken** vermittelt, die sich zur Lösung komplexer Problemstellungen eignen. Überdies ermöglicht das Masterstudium den Erwerb von Theorien, Methoden und Kompetenzen benachbarter Disziplinen.
- Absolventinnen und Absolventen verfügen über die Fähigkeit, **eigenständig** praxis- und forschungsbezogene Projekte durchzuführen und **in Arbeitsteams Verantwortung** zu übernehmen. Darüber hinaus sind sie in der Lage, sich durch eigene Weiterbildung den aktuellen Stand betriebswirtschaftlicher Forschung anzueignen.“

Aufbau des Master of Science Betriebswirtschaftslehre

**A) Forschungsmethoden
und Forschungsseminar
(21 LP)**

**B) Spezialisierung
Masterbereich 1
(27 LP)**

**B) Spezialisierung
Masterbereich 2
(27 LP)**

**C) Ergänzungsbereich
(18 LP)**

**D) Masterarbeit
(27 LP)**

A) Forschungsmethoden und Forschungsseminar		LP
Pflichtmodul		
MFMBWL100	Advanced Research Methods	9
Wahlpflichtmodule		
Forschungsorientierte Seminare zur Spezialisierung der gewählten Masterbereiche:		
MFSBWL110	Research Seminar in Management Science I	6
MFSBWL120	Research Seminar in Management Science II	6
	ODER	
MFSBWL200	Lehrforschungsprojekt/Research Project	12
Summe		21

B) Spezialisierung („Masterbereiche“)

Je 27 LP

Aus folgenden Masterbereichen sind zwei auszuwählen:

Marketing Management & Business Development

Führung, Organisation und Personalmanagement

Finanz- und Bankmanagement

Innovation Management & Entrepreneurship

Rechnungswesen und Wirtschaftsprüfung

Wirtschaftsinformatik

Public Management

Steuern

Controlling

Aufbau des Master of Science Betriebswirtschaftslehre

(In jedem gewählten Masterbereich sind 3 Module zu belegen)

LP	
Masterbereich: Marketing Management & Business Development (Prof. Dr. Herbst)	
MMBBWL110 Verhandlungsmanagement	9
MMBBWL120 Strategisches Marketing & Business Development	9
MMBBWL130 Industriegütermarketing	9
Summe	27

Aufbau des Master of Science Betriebswirtschaftslehre

(In jedem gewählten Masterbereich sind 3 Module zu belegen)

LP	
Masterbereich: Führung, Organisation und Personalmanagement (Prof. Dr. Kearney)	
MMBBWL210 Leadership	9
MMBBWL220 Team Management	9
MMBBWL230 Human Resource Management	9
Summe	27

Aufbau des Master of Science Betriebswirtschaftslehre

(In jedem gewählten Masterbereich sind 3 Module zu belegen)

LP	
Masterbereich: Finanz- und Bankmanagement (N.N.; Ansprechpartnerin für Fragen bzgl. Anerkennungen, Alternativen, etc.: Prof. Dr. Isabella Proeller [LS Public Management] sowie Ricarda StremLOW [Studien- und Prüfungsorganisation Wirtschaftswissenschaften])	
MMBBWL310 Innovationen im Asset Management	9
MMBBWL320 Internationales Finanzmanagement	9
MMBBWL330 Risikomanagement und Banksteuerung	9
Summe	27

Aufbau des Master of Science Betriebswirtschaftslehre

(In jedem gewählten Masterbereich sind 3 Module zu belegen)

LP	
Masterbereich: Innovation Management & Entrepreneurship (Prof. Dr. Brennecke)	
MMBBWL410 Innovationsmanagement	9
MMBBWL420 Entrepreneurship	9
MMBBWL430 Technologiemanagement	9
Summe	27

Aufbau des Master of Science Betriebswirtschaftslehre

(In jedem gewählten Masterbereich sind 3 Module zu belegen)

LP	
Masterbereich: Rechnungswesen und Wirtschaftsprüfung (Prof. Dr. Gronewold)	
MMBBWL510 Rechnungslegung und Unternehmensanalyse	9
MMBBWL520 Prüfungsmethodik	9
MMBBWL530 Rechnungswesen- und Prüfungsforschung	9
Summe	27

Aufbau des Master of Science Betriebswirtschaftslehre

(In jedem gewählten Masterbereich sind 3 Module zu belegen)

LP	
Masterbereich: Wirtschaftsinformatik (Prof. Dr. Gronau/ Prof. Dr. Krasnova/ Prof. Dr. Stieglitz/ Prof. Dr. Grum/ Prof. Dr. Beier)	
MMBBWL610 Informations-und Wissensmanagement	9
MMBBWL620 Understanding Social Media with Research	9
MMBBWL630 Mobile and Digital Business	9
Summe	27

Aufbau des Master of Science Betriebswirtschaftslehre

(In jedem gewählten Masterbereich sind 3 Module zu belegen)

LP	
Masterbereich: Public Management (Prof. Dr. Proeller)	
MMBBWL710 Public Management	9
MMBBWL720 Modernisierung im öffentlichen Sektor	9
MMBBWL730 Public Management Projekt	9
Summe	27

Aufbau des Master of Science Betriebswirtschaftslehre

(In jedem gewählten Masterbereich sind 3 Module zu belegen)

LP	
Masterbereich: Steuern (verschiedene Dozent*innen/Lehrbeauftragte der Juristischen und WiSo-Fakultät)	
MMBBWL810 Unternehmenssteuern und indirekte Steuern	9
MMBBWL820 Internationales Steuerrecht und Steuerbilanzen	9
MMBBWL830 Steuergestaltung und Transaktionsbesteuerung	9
Summe	27

Aufbau des Master of Science Betriebswirtschaftslehre

(In jedem gewählten Masterbereich sind 3 Module zu belegen)

LP	
Masterbereich: Controlling (Prof. Dr. Pampel)	
MMBBWL910 Unternehmensführung und Controllingkonzepte	9
MMBBWL920 Integriertes Controllinginstrumentarium	9
MMBBWL930 Sanierung, Restrukturierung und Wertsteigerungsmanagement	9
Summe	27

Aufbau des Master of Science Betriebswirtschaftslehre

C) Ergänzungsbereich		18 LP
Die Studierenden können maximal zwei weitere Module aus dem Spezialisierungsbereich B belegen. Allerdings können nur Module gewählt werden, die nicht einem der gewählten Masterbereiche zugeordnet sind.		
Zusätzlich zu den Modulen aus dem Spezialisierungsbereich können im Ergänzungsbereich folgende Module belegt werden:		
MEBBWL110	Management wissens-und kompetenzintensiver Dienstleistungen in Expertenorganisationen	9
MEBBWL120	Nachhaltige Strategieberatung	9
MA-B-300	Advanced Microeconometrics	9
MA-B-100	Advanced Microeconomics	9
MA-B-200	Advanced Macroeconomics	9
MEBBWL130	Electronic Government	9
MEBBWL210	Interdisziplinäre Studien	9
MEBBWL220	Methoden des Managements betrieblicher Anwendungssysteme	9
MAMBWL110	Auslandsmodul I	9
MAMBWL120	Auslandsmodul II	9
MEBBWL310	Business & Management Studies	9

D) Masterarbeit	LP
Masterarbeit	27
inklusive Disputation	

Aufbau des Master of Science Betriebswirtschaftslehre – Verlauf 1/4

Modul-Nr.	Modulbezeichnung	Fachsemester				Σ LP
		1. SoSe	2. WiSe	3. SoSe	4. WiSe	
A) Forschungsmethoden und Forschungsseminar (21 LP)						
Pflichtmodul (9 LP)						
MFMBWL100	Advanced Research Methods		9			9
Wahlpflichtmodule (12 LP)						
Die forschungsorientierten Seminare dienen der Vertiefung der gewählten Masterbereiche (siehe Bereich B „Spezialisierung“).						
MFSBWL110	Research Seminar in Management Science I		<6>	<6>		6
MFSBWL120	Research Seminar in Management Science II		<6>	<6>		6
MFSBWL200	Lehrforschungsprojekt/Research Project		<12>			12

Aufbau des Master of Science Betriebswirtschaftslehre – Verlauf 2/4

Modul-Nr.	Modulbezeichnung	Fachsemester				Σ LP
		1. SoSe	2. WiSe	3. SoSe	4. WiSe	
B) Spezialisierung („Masterbereiche“) (54 LP)						
Der Spezialisierungsbereich besteht aus den folgenden „Masterbereichen“. Es sind zwei Masterbereiche mit je 27 LP zu wählen. Die Masterbereiche „Business Information Systems“ und „Electronic Government“ können nicht miteinander kombiniert werden.						
Marketing Management & Business Development						
MMBBWL110	Verhandlungsmanagement	<9>		<9>		9
MMBBWL120	Strategisches Marketing & Business Development		<9>			9
MMBBWL130	Industriegütermarketing	<9>		<9>		9
Führung, Organisation und Personalmanagement						
MMBBWL210	Leadership		<9>			9
MMBBWL220	Team Management		<9>			9
MMBBWL230	Human Resource Management	<9>		<9>		9
Finanz- und Bankmanagement						
MMBBWL310	Innovationen im Asset Management	<9>		<9>		9
MMBBWL320	Internationales Finanzmanagement		<9>			9
MMBBWL330	Risikomanagement und Banksteuerung		<9>			9
Innovation Management & Entrepreneurship						
MMBBWL410	Innovationsmanagement		<9>			9
MMBBWL420	Entrepreneurship	<9>		<9>		9
MMBBWL430	Technologiemanagement	<9>		<9>		9

Modul-Nr.	Modulbezeichnung	Fachsemester				Σ LP
		1. SoSe	2. WiSe	3. SoSe	4. WiSe	
Rechnungswesen und Wirtschaftsprüfung						
MABBWL510	Rechnungslegung und Unternehmensanalyse		<9>			9
MABBWL520	Prüfungsmethodik		<9>			9
MABBWL530	Rechnungswesen- und Prüfungsforschung	<9>		<9>		9
Wirtschaftsinformatik						
MABBWL610	Informations- und Wissensmanagement	<9>		<9>		9
MABBWL620	Understanding Social Media with Research		<9>			9
MABBWL630	Mobile and Digital Business		<9>			9
Public Management						
MABBWL710	Public Management		<9>			9
MABBWL720	Modernisierung im öffentlichen Sektor	<9>		<9>		9
MABBWL730	Public Management Projekt	<9>		<9>		9
Steuern						
MABBWL810	Unternehmenssteuern und indirekte Steuern		<9>			9
MABBWL820	Internationales Steuerrecht und Steuerbilanzen	<9>		<9>		9
MABBWL830	Steuergestaltung und Transaktionsbesteuerung		<9>			9
Controlling						
MABBWL910	Unternehmensführung und Controllingkonzepte		<9>			9
MABBWL920	Integriertes Controllinginstrumentarium	<9>		<9>		9
MABBWL930	Sanierung, Restrukturierung und Wertsteigerungsmanagement		<9>			9

Modul-Nr.	Modulbezeichnung	Fachsemester				Σ LP
		1. SoSe	2. WiSe	3. SoSe	4. WiSe	
C) Ergänzungsbereich (18 LP)						
Im Ergänzungsbereich sind zwei Module mit je 9 LP zu belegen.						
Die Studierenden können max. zwei weitere Module aus dem Spezialisierungsbereich B belegen. Allerdings können nur Module gewählt werden, die nicht einem der gewählten Masterbereiche zugeordnet sind.		<9>	<9>	<9>	<9>	18
MEBBWL110	Management wissens- und kompetenzintensiver Dienstleistungen in Expertenorganisationen	<9>		<9>		9
MEBBWL120	Nachhaltige Strategieberatung		<9>		<9>	9
MA-B-300	Advanced Microeconometrics		<9>		<9>	9
MA-B-100	Advanced Microeconomics		<9>		<9>	9
MA-B-200	Advanced Macroeconomics		<9>		<9>	9
MEBBWL130	Electronic Government	<9>		<9>		9
MEBBWL210	Interdisziplinäre Studien	<9>	<9>	<9>	<9>	9
MEBBWL220	Methoden des Managements betrieblicher Anwendungssysteme		<9>		<9>	9
MAMBWL110	Auslandsmodul I			<9>		9
MAMBWL120	Auslandsmodul II			<9>		9
MEBBWL310	Business & Management Studies	<9>	<9>	<9>	<9>	9
D) Masterarbeit (21 LP)						
	Masterarbeit				27	27
Summe		27	33	33	27	120



WO FINDE ICH DIE RICHTIGEN INFORMATIONEN?

Lesen Sie die für Ihren Studiengang geltenden Ordnungen sorgfältig durch:

Grundlegende Regelungen für alle Studiengänge:

Allgemeine Ordnung für die nicht lehramtsbezogenen Bachelor- und Masterstudiengänge der UP (BAMA-O) mit Berichtigungen und Änderungssatzungen

<https://www.uni-potsdam.de/de/studium/konkret/rechtsgrundlagen/rahmenvorschriften-fuer-bachelor-master.html>

sowie spezielle Regelungen für den jeweiligen Studiengang:

Übersicht: <https://www.uni-potsdam.de/de/studium/konkret/rechtsgrundlagen/studienordnungen/betriebswirtschaftslehre.html>

Fachspezifische Ordnung für den M.Sc. BWL: <https://www.uni-potsdam.de/am-up/2016/ambek-2016-14-1362-1372.pdf>

dazu außerdem die Berichtigung: <http://www.uni-potsdam.de/am-up/2017/ambek-2017-01-017a.pdf>

und die erste Änderungssatzung: <http://www.uni-potsdam.de/am-up/2020/ambek-2020-09-371-377.pdf>

Und die zweite Änderungssatzung: [https://www.uni-potsdam.de/fileadmin/projects/ambek/Amtliche Bekanntmachungen/2024/Ausgabe 03/ambek-2024-03-041.pdf](https://www.uni-potsdam.de/fileadmin/projects/ambek/Amtliche_Bekanntmachungen/2024/Ausgabe_03/ambek-2024-03-041.pdf)

Modulkatalog: über PULS <https://puls.uni-potsdam.de/qisserver/rds?state=change&type=5&moduleParameter=modulkatalogSearch&nextdir=change&next=search.vm&subdir=up/modulkatalog&form=mylist&navigationPosition=Modulbeschreibung%2CsearchModulkatalog&breadcrumb=ModulkatalogSuchen&topitem=modulbeschreibung&subitem=searchModulkatalog>

Empfehlungen:

- Zu jedem Wintersemester prüfen, ob es Änderungen in der BAMA-O und der fachspezifischen StuP-O gab
- Modulkataloge sowie Studien- und Prüfungsordnung, inklusive Satzungen zur Änderung ablegen/ speichern
- Nutzen Sie für Ihre Korrespondenz Ihre **Universitäts-E-Mailadresse** und rufen Sie diese regelmäßig ab

Wichtige Ansprechpartner*innen

Prüfungsausschuss BWL

- Anrechnungen/Anerkennungen von Studien- und Prüfungsleistungen
- Einstufung in ein Fachsemester bei Studiengangwechsel, Bewerbungs- und Zulassungsfragen
- prüfungsrechtliche Fragen und Anträge (bspw. Themenvergabebogen)
- Studienprognosen

Direkte Ansprechpartnerin ist die Beauftragte für Prüfungswesen Wirtschaftswissenschaften:

Ricarda StremLOW (wiwipw@uni-potsdam.de):

Campus Griebnitzsee, Haus 1, Raum 1.29, Tel. (0331) 977 3262

<https://www.uni-potsdam.de/de/wiso/studium/studienorganisation-pruefungen/beauftragte-fuer-studienorganisation-pruefungswesen>

Per Zoom oder Telefon zu den offenen Sprechzeiten, siehe vorstehender Link für Details und Einwahldaten

Moodle-Kurs: Informationen Wirtschaftswissenschaften

- Einreichen von Unterlagen für Anerkennung von Leistungen, Learning Agreements, Themenvergabebögen für Abschlussarbeiten

Vorsitzende des Prüfungsausschusses: Prof. Dr. Hanna Krasnova (hanna.krasnova@uni-potsdam.de)

Wichtige Ansprechpartner*innen

Zentrales Prüfungsamt am Neuen Palais

- führt die Prüfungsakten des Studierenden
- erstellt Zeugnisse
- erhält bspw. Atteste zur Prüfungsunfähigkeit (+ Anlage zum Attest) und Schreiben, die Prüfungstermine oder die Abschlussarbeit betreffen -> **über Dokumentenupload in PULS**

<https://www.uni-potsdam.de/de/studium/beratung/pruefungsamt/>

Zentrales Prüfungsamt

Dezernat für Studienangelegenheiten

Campus Am Neuen Palais, Haus 8

14469 Potsdam

Telefon: (0331) 977-1065

E-Mail: pruefungsamt@uni-potsdam.de

Wichtige Ansprechpartner*innen

Zentrale Studienberatung

- allgemeine Beratung über Studienfächer und Fächerkombinationen
- Beratung für Studierende mit Behinderung (Nachteilsausgleich) – Herr Robert Meile & Team:
<https://www.uni-potsdam.de/de/studium/beratung/behinderung/>
- Psychologische Beratungsstelle (Motivationsprobleme, Arbeits- und Lernstörungen u.a.):
<https://www.uni-potsdam.de/de/studium/beratung/psychologische-beratung>

Campus Am Neuen Palais, Haus 8

Telefon: (0331) 977-1715

E-Mail: studienberatung@uni-potsdam.de

International Office am Neuen Palais

- Beratung für ausländische Studierende
- Betreuung bei Auslandsstudium

<https://www.uni-potsdam.de/de/international/kontakt/io/team>

Referentin für Internationalisierung der WiSo-Fakultät – Franziska Stimming

- Ansprechpartnerin für Austauschstudierende, insbesondere Erasmus+

<https://www.uni-potsdam.de/de/wiso/internationales/internationalisierung-an-der-fakultaet>

Wichtige Ansprechpartner*innen

Studienfachberatung BWL:

- fachinhaltliche Fragen des BWL-Studiums
- Vertiefungen und Vertiefungskombinationen
- Berufsperspektiven usw.
- Prof. Dr. Uta Herbst (uta_herbst@uni-potsdam.de), derzeit vertreten durch Prof. Dr. Kearney (eric.kearney@uni-potsdam.de)
- Prof. Dr. Ulfert Gronewold (ulfert.gronewold@uni-potsdam.de)

Was bietet PULS?

- Informationen über alle Lehrveranstaltungen (LV)
- Belegung aller LV
- Anmeldung für die Modulprüfung (Fristen zur An- und Abmeldung beachten)
- Komplette Stundenplanübersicht
- Notenübersicht / Leistungsnachweis
- Änderung persönlicher Daten
- Erstellung von iTAN-Listen
- Dokumentenupload: Einreichung von Unterlagen beim Prüfungsamt (Anträge)

Zugang zu PULS

- Aktivierter Zentraler Universitäts-Account der Uni Potsdam notwendig

Belegungszeitraum für Lehrveranstaltungen

- Nachbelegung bzw. Rücktritt bis drei Wochen nach Start der LV – Genaue Termine in PULS bei der jeweiligen LV
- **Auf Zulassung zur Lehrveranstaltung achten**

PULS (Potsdamer Universitätslehr- und Studienorganisationsportal)

Informationen zu PULS auf den Internetseiten der Uni Potsdam

- <https://www.uni-potsdam.de/de/studium/konkret/puls>

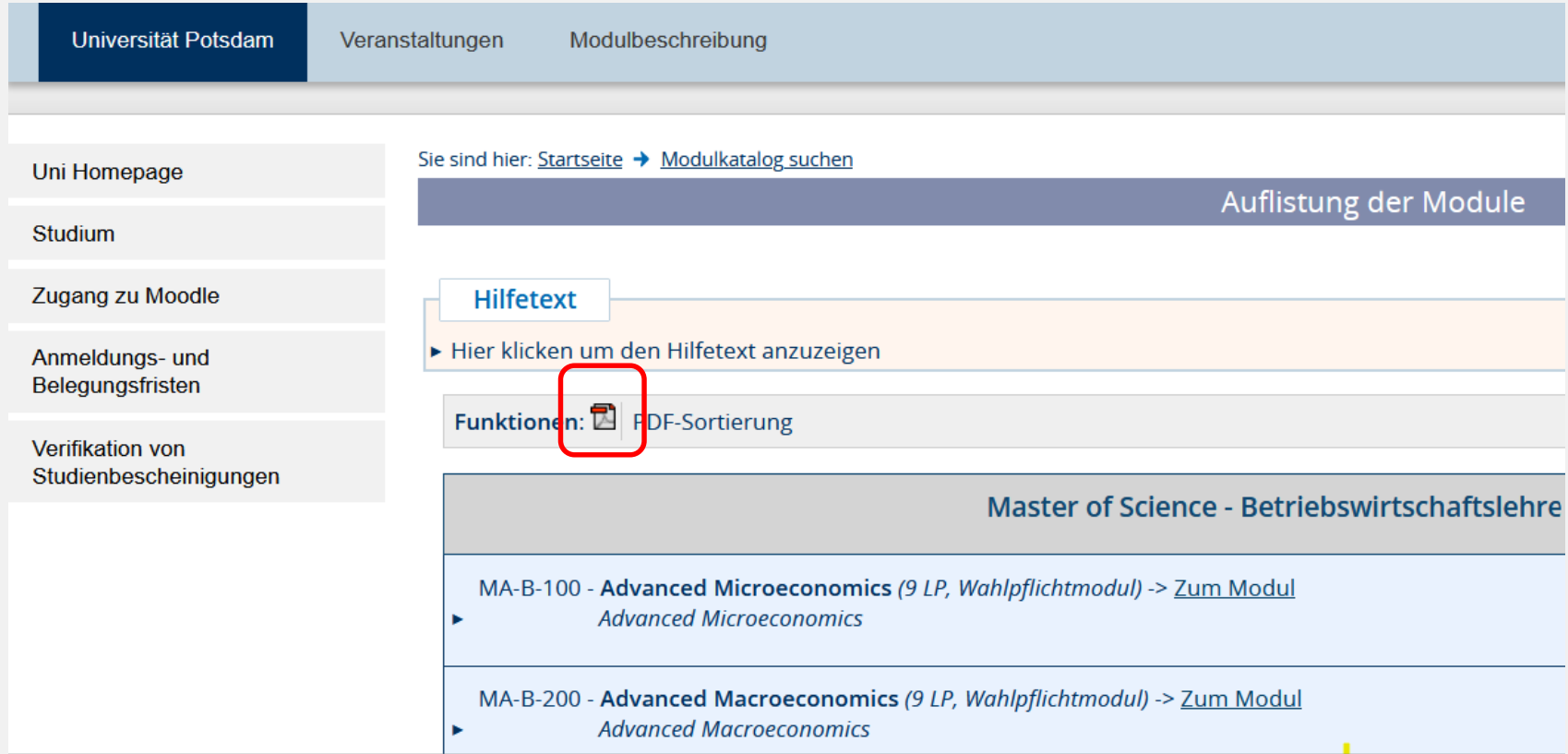
Infovideo für Studierende über PULS auf YouTube

- Video zeigt Studierenden das Arbeiten mit PULS
- Erklärt den Aufbau von PULS: Wo findet man Lehrveranstaltungen? Wie belegt man diese? Wie generiert man neue iTAN-Listen und wie erzeugt man wichtige Dokumente?
- Video steht unter folgendem Link zur Verfügung: <https://youtu.be/dm58uoyyl9A>

PULS (Potsdamer Universitätslehr- und Studienorganisationsportal)

Modulkatalog (abrufbar über PULS)

- Empfehlung: PDF-Datei für den Studiengang generieren und aufbewahren; regelmäßige Nutzung bei der Studienplanung: PULS --> Modulbeschreibung --> Modulkatalog --> Abschluss: „Master of Science“, Fach: „Betriebswirtschaftslehre“ --> Modulkatalog auswählen --> PDF-Datei herunterladen




Universität Potsdam Veranstaltungen Modulbeschreibung

Uni Homepage
Studium
Zugang zu Moodle
Anmeldungs- und Belegungsfristen
Verifikation von Studienbescheinigungen

Sie sind hier: [Startseite](#) → [Modulkatalog suchen](#)

Auflistung der Module

Hilfetext
▶ Hier klicken um den Hilfetext anzuzeigen

Funktionen:  PDF-Sortierung

Master of Science - Betriebswirtschaftslehre

▶ MA-B-100 - **Advanced Microeconomics** (9 LP, Wahlpflichtmodul) -> [Zum Modul](#)
Advanced Microeconomics

▶ MA-B-200 - **Advanced Macroeconomics** (9 LP, Wahlpflichtmodul) -> [Zum Modul](#)
Advanced Macroeconomics

Lehrveranstaltungen belegen (nur mit Account/Einloggen mit Ihrem zentralen Uni-Account hierfür notwendig)

- Erfolgt in PULS
- Empfehlung: Gehen Sie über „**Meine Module**“

Anmelden zur Modulprüfung

- **Wichtig:** Bei Modulprüfungen ist eine **gesonderte Anmeldung in PULS erforderlich**
- Anmeldung und Abmeldung in PULS bis 8 Tage vor der Prüfung

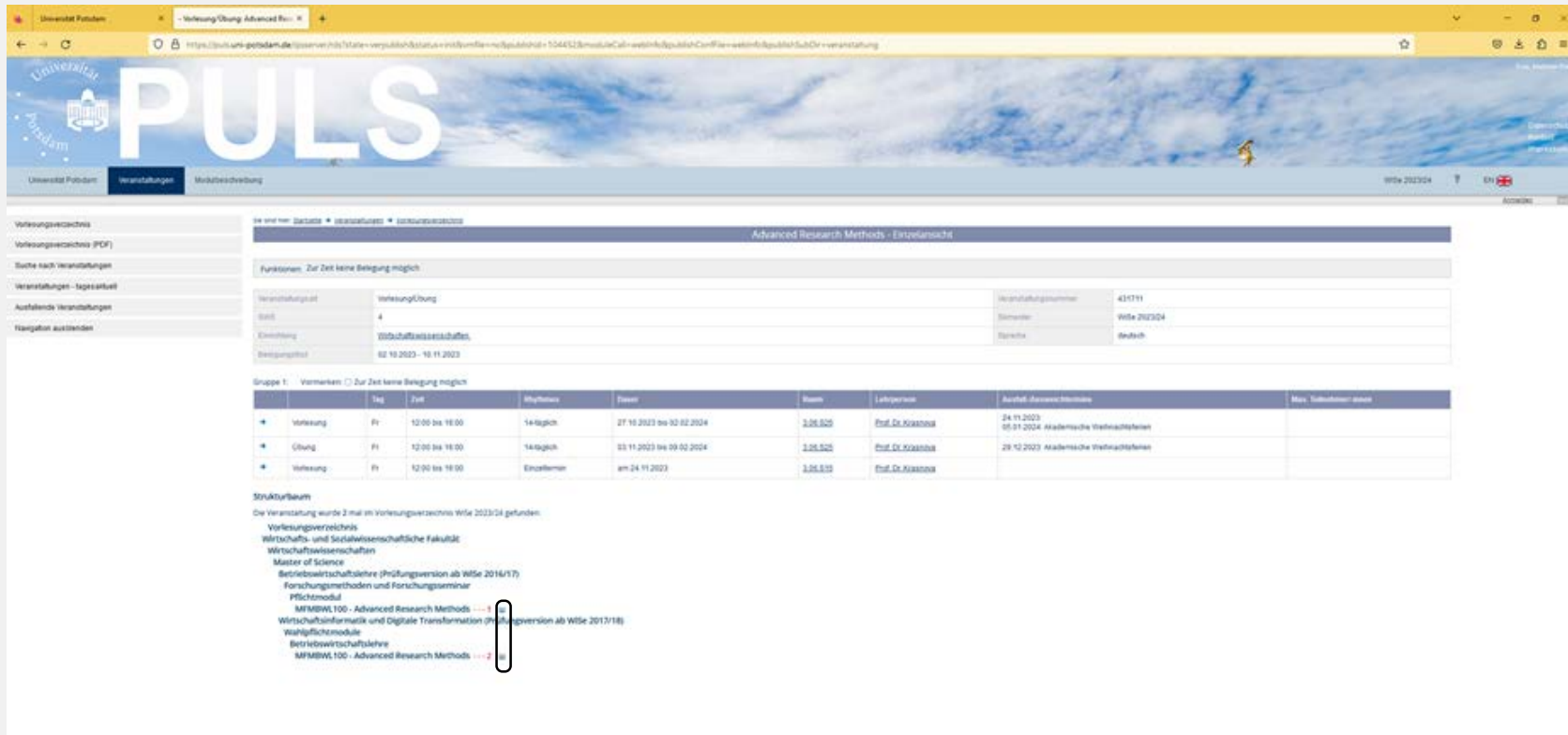
Freiversuch

- Die Freiversuchsregelung finden Sie in Ihrer fachspezifischen Studienordnung und in der BAMA-O
- Für **Master BWL**: „ § 5 *Besondere Prüfungsbestimmungen Studierende des Masterstudiengangs Betriebswirtschaftslehre können maximal einen Freiversuch für nicht-bestandene Modulprüfungen in Anspruch nehmen. Näheres regelt BAMA-O § 13.*“
- Weitere Informationen unter: <https://www.uni-potsdam.de/de/studium/konkret/pruefungsorganisation/freiversuch/>

PULS (Potsdamer Universitätslehr- und Studienorganisationsportal)

Stundenplan erstellen (Account/Einloggen hierfür nicht notwendig)

- Vorlesungsverzeichnis in PULS mit Terminen und weiteren Hinweisen zu den Modulen (Modulbeschreibung) und ihren zugehörigen Lehrveranstaltungen
- Video: [Stundenplanbau](#)



The screenshot shows the PULS interface with the following elements:

- Header:** Universität Potsdam logo, PULS title, and navigation links (Veranstaltungen, Modulbeschreibung).
- Left Sidebar:**
 - Vorlesungsverzeichnis
 - Vorlesungsverzeichnis (PDF)
 - Suche nach Veranstaltungen
 - Veranstaltungen - insgesamt
 - Ausstehende Veranstaltungen
 - Navigation ausblenden
- Main Content Area:**
 - Advanced Research Methods - Einzelansicht**
 - Funktionen:** Zur Zeit keine Belegung möglich
 - Veranstaltungsart:** Vorlesung/Übung
 - SSS:** 4
 - Einrichtung:** Wirtschafts- und Sozialwissenschaftliche Fakultät
 - Belegungszeit:** 02.10.2023 - 10.11.2023
 - Veranstaltungsnummer:** 431711
 - Semester:** WiSe 2023/24
 - Sprache:** Deutsch
- Gruppe 1:** Vorlesung (Zur Zeit keine Belegung möglich)
- Table:**

	Tag	Zeit	Wochentag	Datum	Room	Lehrperson	Ausfall-/Anwesenheitszeiten	Max. Teilnehmer: none
• Vorlesung	Fr	12:00 bis 13:00	1-tägig	27.10.2023 bis 30.10.2023	3.05.520	Prof. Dr. Krawinkel	24.11.2023 05.01.2024 Akademische Vertretungszeiten	
• Übung	Fr	12:00 bis 13:00	1-tägig	03.11.2023 bis 09.02.2024	3.05.520	Prof. Dr. Krawinkel	29.10.2023 Akademische Vertretungszeiten	
• Vorlesung	Fr	12:00 bis 13:00	Einzeltermin	am 24.11.2023	3.05.530	Prof. Dr. Krawinkel		
- Strukturbaum:**
 - Die Veranstaltung wurde 2 mal im Vorlesungsverzeichnis WiSe 2023/24 gefunden:
 - Vorlesungsverzeichnis
 - Wirtschafts- und Sozialwissenschaftliche Fakultät
 - Wirtschaftswissenschaften
 - Master of Science
 - Betriebswirtschaftslehre (Prüfungsversion ab WiSe 2016/17)
 - Forschungsmethoden und Forschungsseminar
 - Pflichtmodul
 - WMBSWL 100 - Advanced Research Methods ... 1
 - Wirtschaftsinformatik und Digitale Transformation (Prüfungsversion ab WiSe 2017/18)
 - Wahlpflichtmodule
 - Betriebswirtschaftslehre
 - WMBSWL 100 - Advanced Research Methods ... 2

Das erste Semester – Terminplanung (hier ohne Gewähr!)

Sommersemester 2024: 01.04.2024 - 30.09.2024

Vorlesungszeitraum: 08.04.2024 – 19.07.2024

Prüfungszeitraum (Klausuren): 22.07.2023 – 09.08.2024 (voraussichtlich)

Belegungs- und Rücktrittszeitraum der Lehrveranstaltungen über PULS

- 02.04.2024 – 10.05.2024 (ohne 04.04.2024)
- Anmeldung zu **Modulprüfungen** bis 8 Tage vor der jeweiligen Prüfung
- Rücktrittsfrist bei **Modulprüfungen** endet 8 Tage vor dem jeweiligen Prüfungstermin

Ausnahme: Bei **lehrveranstaltungsbegleitenden Prüfungen** ist das Belegen der Lehrveranstaltung im laufenden Semester gleichzeitig die Anmeldung zur Klausur; ein Rücktritt ist nur im Belegungszeitraum möglich. (Beim Belegen der Lehrveranstaltung in PULS teilt das System mit, ob es sich um eine Modulprüfung oder um eine lehrveranstaltungsbegleitende Prüfung handelt.)

Fristen nachlesen (!) unter: <https://www.unipotsdam.de/studium/termine/semestertermine.html> ; außerdem **Moodle-Kurs „Klausurtermine Wirtschafts- und Sozialwissenschaftliche Fakultät SoSe 2024“ (oder ähnliche Bezeichnung)** mit den Klausurterminen

Moodle.UP – E-Learning-Plattform der Universität Potsdam

Zugang

- <https://moodle2.uni-potsdam.de/> (Login mit Ihrem zentralen Uni-Account erforderlich)

Moodle-Kurse zu Modulen/Lehrveranstaltungen

- Für die meisten Module/Lehrveranstaltungen gibt es jeweils einen eigenen Moodle-Kurs
- Hinweise dazu in den Lehrveranstaltungen oder bereits im Vorlesungsverzeichnis in PULS

Relevante Moodle-Kurse zur Studienorganisation

- Moodle-Kurs „Informationen Wirtschaftswissenschaften (für Studierende)“ mit Informationen zu:
 - Anerkennung von erbrachten Studien- und Prüfungsleistungen
 - Anmeldung von Abschlussarbeiten
 - Auslandsaufenthalt
 - Modulverantwortlichen
 - Prüfungsnummern
- Moodle-Kurs „Klausurtermine Wirtschafts- und Sozialwissenschaftliche Fakultät WiSe/SoSe 20xx/yy“ mit den Terminen der schriftlichen Modulprüfungen (i.d.R. verfügbar ab Beginn eines jeden Semesters)

Outgoing- Studium im Ausland

Neue Kulturen kennenlernen, Sprachkenntnisse vertiefen, selbstständig und unabhängig werden – das alles verspricht Ihnen ein Studium im Ausland. Sie erhalten zudem Einblicke in andere Studiensysteme, erweitern Ihre fachlichen Kenntnisse und erwerben interkulturelle Kompetenzen. Alles Dinge, die in der heutigen Arbeitswelt sehr gefragt sind. Angst vor einem „Zeitverlust“ ist dabei nicht nötig! Durch die Möglichkeit der Beurlaubung und die Anrechnung von im Ausland erbrachten Studienleistungen können Sie den Auslandsaufenthalt bequem in Ihr Studium integrieren. Durch zahlreiche Fördermöglichkeiten lässt sich das Auslandsstudium auch finanziell bewältigen.



ERASMUS+ Partnerschaften der WiSo-Fakultät

Die Partnerschaften der Wirtschafts- und Sozialwissenschaften sowie Informationen zum Bewerbungsverfahren finden Sie hier.



Hochschulpartnerschaften

Interessante und spannende Erfahrungen können Sie über die Hochschulpartnerschaften weltweit sammeln.



Fakultätspartnerschaften

Die WiSo Fakultät bietet über die ERASMUS+ Partnerschaften hinaus, die Möglichkeit an der University of International Business and Economics (UIBE) in Peking zu studieren.

Quelle und weitere Informationen: <https://www.uni-potsdam.de/de/wiso/internationales/studierendenmobilitaet/outgoing-studium-im-ausland>



Wir wünschen Ihnen einen erfolgreichen Studienstart!